



KIKUS



AUFGABE: Klebe hier ein Foto von dir auf! Trage unten zusammen mit deiner Erzieherin oder mit deiner Eltern, deinen Vor- und Nachnamen, dein Alter und deine Adresse ein! Wenn du möchtest, kannst du die Tiere noch anmalen.



netzwerk
lernen

zur Vollversion



DAS BIN ICH


AUFGABE:
Male ein Bild von dir!

netzwerk
lernen

www.netzwerk-lernen.de

netzwerk
lernen

www.netzwerk-lernen.de




netzwerk
lernen

zur Vollversion



MIMIS & MOMOS FAMILIE

AUFGABE: Die Familie ist durcheinander geraten! Schneide die Bilder aus und klebe sie auf dem anderen Blatt richtig auf!





MIMIS & MOMOS FAMILIE

netzwerk
lernen

www.netzwerk-lernen.de

netzwerk
lernen

www.netzwerk-lernen.de



netzwerk
lernen

zur Vollversion



GESICHT

AUFGABE: Male das Gesicht an und
übersetze mit deinen Eltern!

das Haar (1) / die Haare (viele)

die Stirn

die Augenbraue (1) /
die Augenbrauen (2)

das Auge (1) / die Augen (2)


das Ohr (1) / die Ohren (2)

die Nase

der Mund

das Kinn

der Hals



www.netzwerk-lernen.de



netzwerk
lernen

zur Vollversion



ANZIEHEN

AUFGABE: Ziehe Mini und Momo an!
Suche Kleidung für sie aus, male sie
an, schneide sie aus und klebe sie auf!

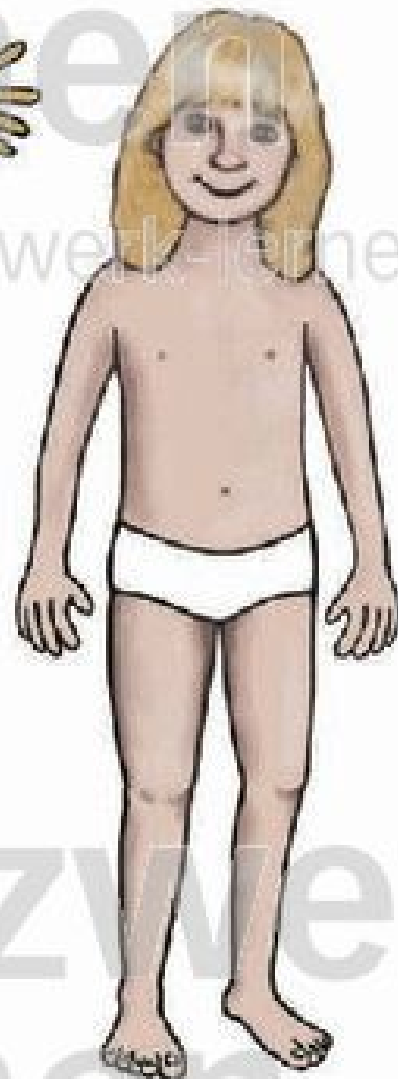


netzwerk
lernen

zur Vollversion



ANZIEHEN



netzwerk

lernen

www.netzwerk-lernen.de

netzwerk

lernen

www.netzwerk-lernen.de



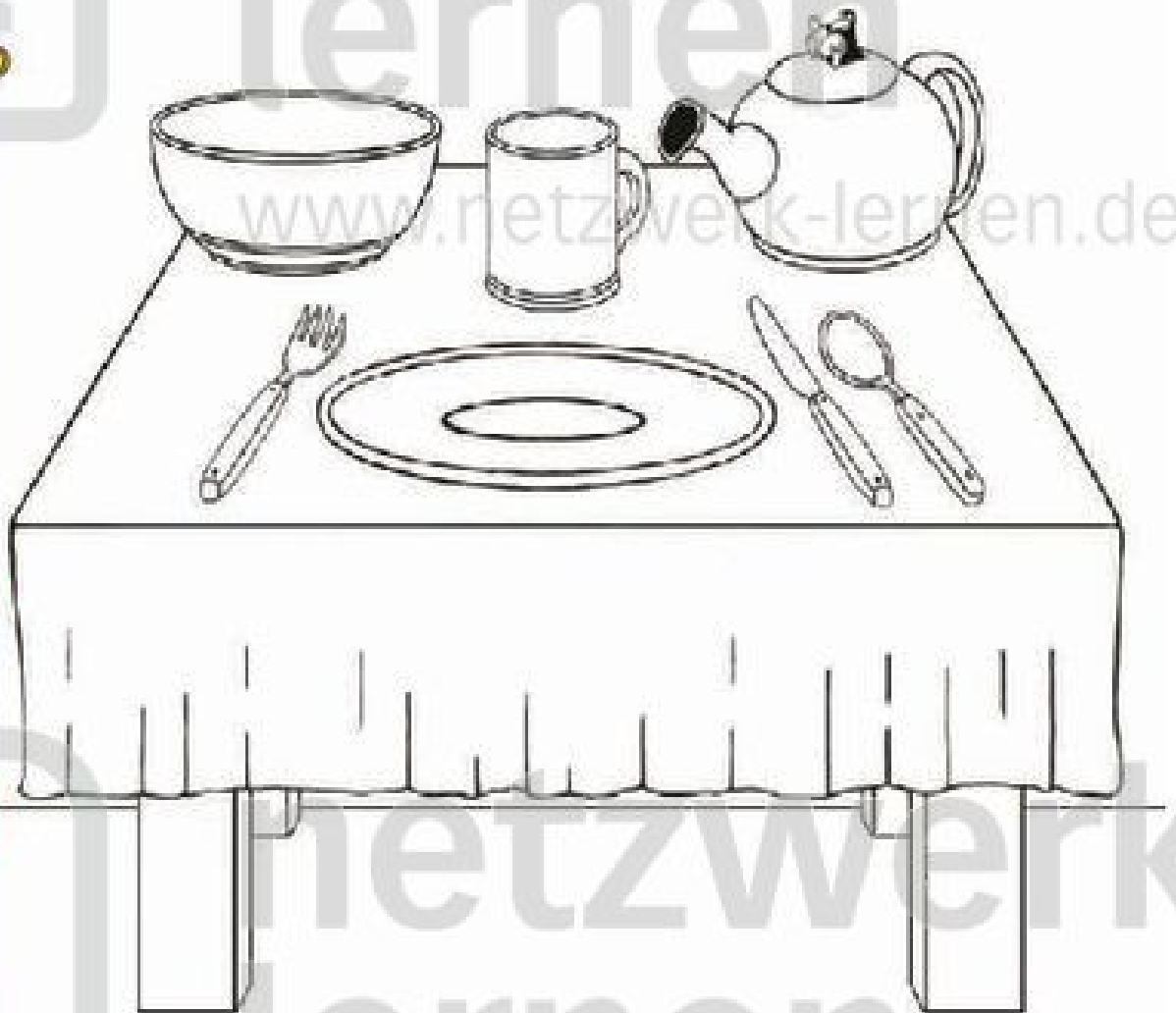
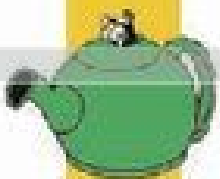
netzwerk
lernen

zur Vollversion



EIN BUNTER TISCH

AUFGABE: Male die Sachen auf dem Tisch in den gleichen Farben an, wie wir es vorgemacht haben!




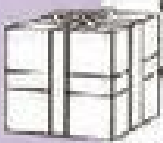




GEFÜHLE

AUFGABE: Welches Gefühl passt zu wem auf dem Bild? Verbinde! Wie heißen die Gefühle in deiner anderen Sprache?


fröhlich

müde



traurig

wütend



netzwerk
lernen

zur Vollversion



DAS ESSE ICH GERNE

AUFGABE: Suche dir die Sachen aus, die dir gut schmecken. Male sie an, schneide sie aus und klebe sie auf dem anderen Blatt auf den Teller!

