



KIKUS



AUFGABE: Klebe hier ein Foto von dir auf und male den Rahmen an Trage unten zusammen mit deiner Erzieherin oder mit deinen Eltern deinen Vor- und Nachnamen, dein Alter, deine Adresse und deine Telefonnummer ein!



netzwerk
lernen

zur Vollversion



INTERVIEW

AUFGABE: Bitte deine Eltern, deine Geschwister oder deine Erzieherin, dir zu helfen! Füllt das Blatt gemeinsam aus und gibt das Interview! Male ein Bild von dir in den Rahmen!

Wie heißt du?



Ich heiße

Wie alt bist du?



Ich bin Jahre alt.

Hast du noch Geschwister?



☐ Ja, ich habe Geschwister:

☐

Bruder / Brüder,

☐

Schwester / Schwestern.

☐ Nein, ich habe keine Geschwister.



Das bin ich

Wo wohnst du?



Ich wohne

in der
am
im

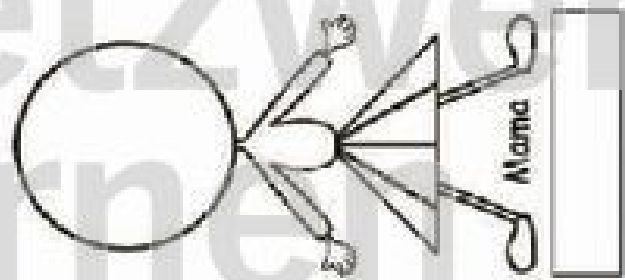
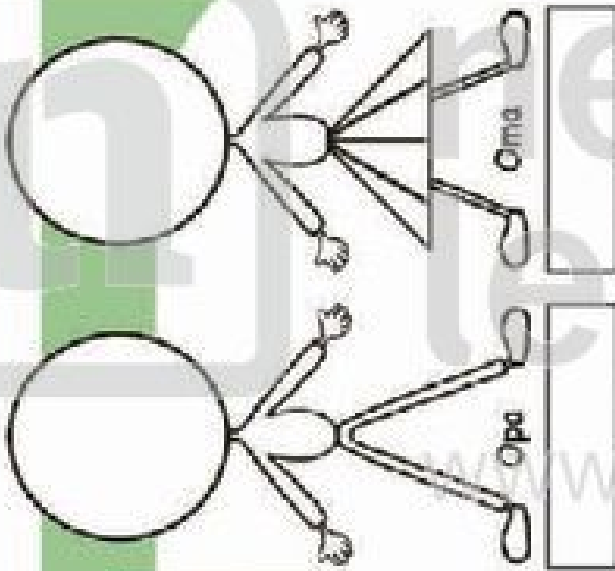
Wie ist deine Telefonnummer?



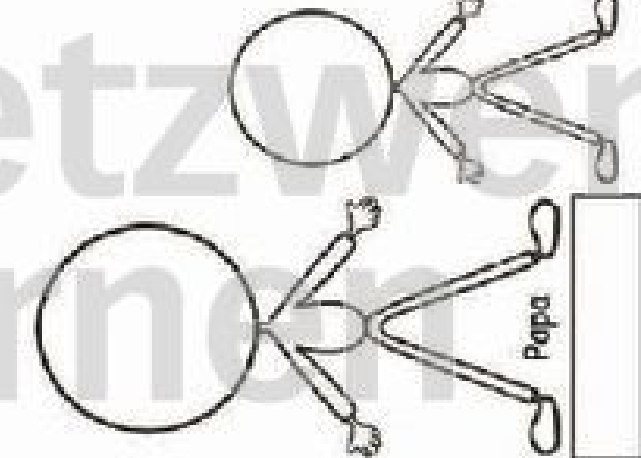
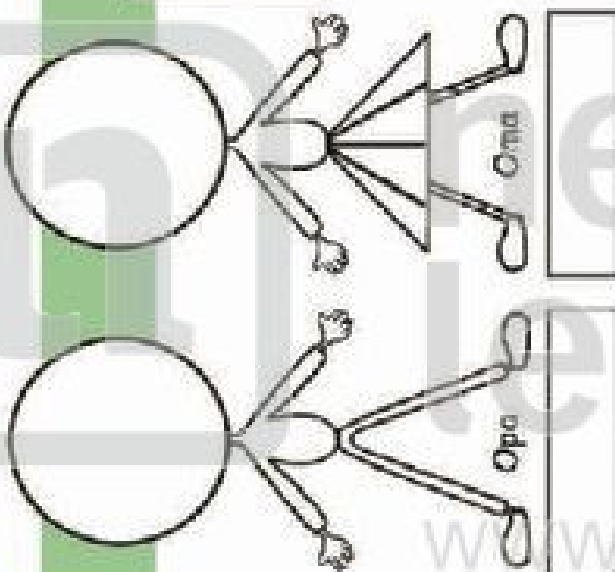
Meine Telefonnummer ist:



MEINE FAMILIE



AUFGABE: Male deine Familie
oder klebe Fotos in die Köpfe!
Wie benennt man die Familien-
mitglieder in deiner anderen
Sprache?





KÖRPERTEILE

AUFGABE: Schneide die Körperteile auf dem anderen Blatt aus und klebe sie an die richtigen Stellen. Wie heißen sie in deiner anderen Sprache?

die Schulter

die Brust

der Ellenbogen

die Finger

der Bauch

die Hand

das Knie

die Zehen

der Fuß



netzwerk
lernen


zur Vollversion



KÖRPERTEILE



www.netzwerk-lernen.de



www.netzwerk-lernen.de









netzwerk
lernen

zur Vollversion



KLEIDUNG

AUFGABE: Mini hat auf zwei Bildern genau das gleiche an. Welche Bilder sind das? Kreuze sie an! ☒ Was ist auf den anderen Bildern anders?





FARBEN

AUFGABE: Wie heißen die Farben in deiner anderen Sprache? Übersetze die Farbwörter mit deinen Eltern und male die Bilder in den gleichen Farben an!



schwarz



weiß



rot



orange



gelb



braun



rosa



blau




grün



lila



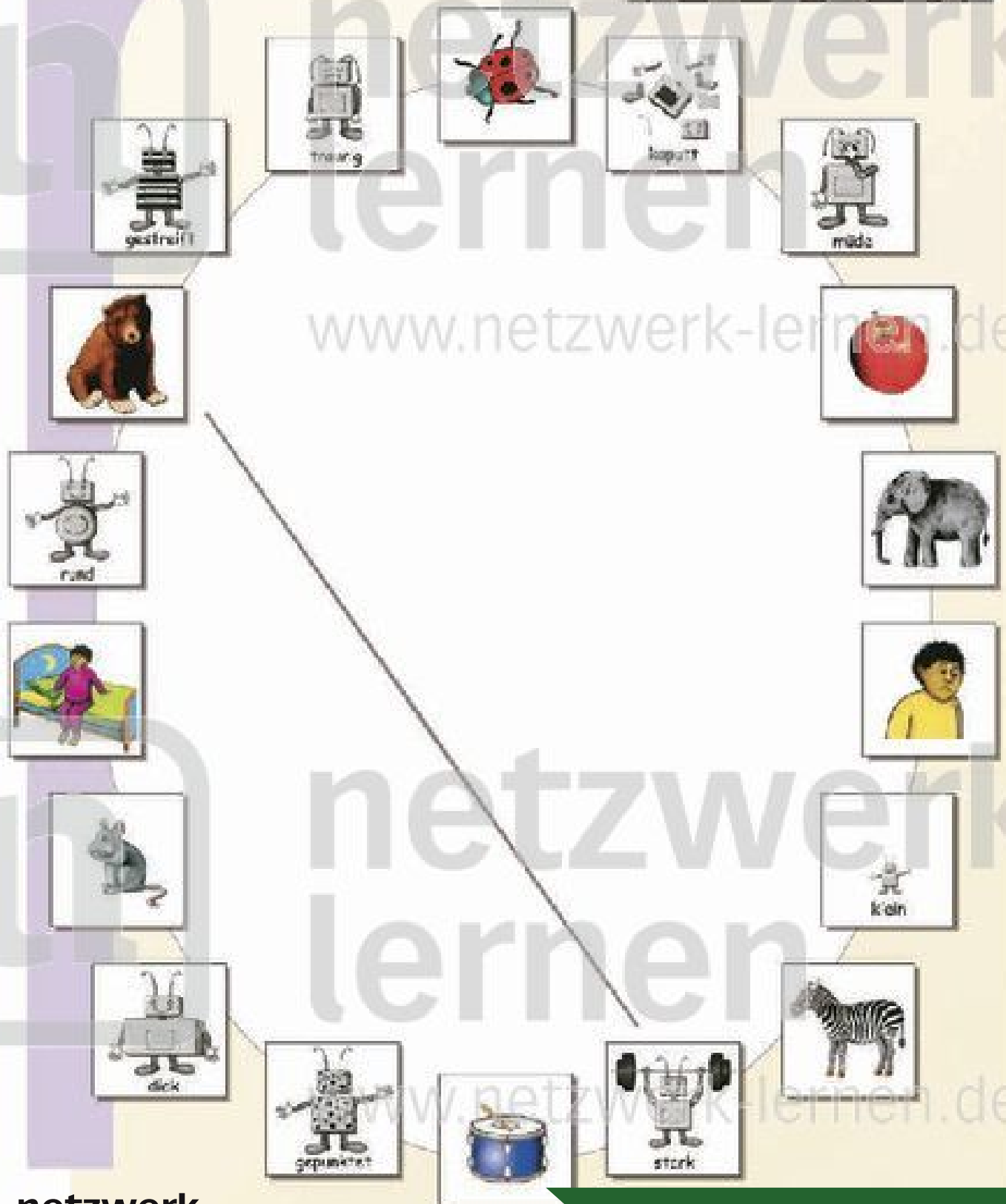
bunt





WAS IST WIE?

AUFGABE: Mini und Mami haben Bildkarten im Kreis hingelegt. Immer zwei gehören zusammen. Findest du sie? Verbinde sie!

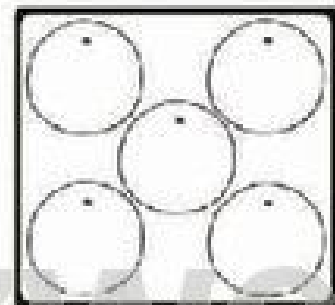





DIE KLEINE RAUPE



Die kleine Raupe hat großen Hunger. Sie isst zuerst 1 Apfel, dann 2 Birnen, dann 3 Pflaumen, dann 4 Erdbeeren und dann 5 Orangen.

AUFGABE: Male die Obstbilder an, schneide sie aus und klebe sie auf das andere Blatt in die Felder mit den richtigen Zahlenpunkten!





DIE KLEINE RAUPE



www.netzwerk-lernen.de



netzwerk
lernen

zur Vollversion