



Tipps zur Nutzung der ViTs

Auf den folgenden Seiten finden Sie 50 Tests mit ähnlichem Inhalt. Damit können Sie z.B. Parallelklassen, Nachzügler, Gruppen oder alle Schüler einer Klasse bei Klassenarbeiten bzw. Leistungsüberprüfungen unterschiedliche Tests mit gleicher Schwierigkeit geben. Darüber hinaus können Sie Ihren Schülern ausgewählte Seiten zum Lernen, Üben, zum Selbsttest und zur Vorbereitung auf die Überprüfung bereit stellen:

1 Lernen von Inhalten statt Antworten

Nach Einführung eines neuen Stoffes und evtl. ersten gemeinsamen Übungen erhalten die Schüler verschiedene **ViTs** mit unterschiedlichen, in Problemstellung und Schwierigkeit aber ähnlichen Aufgaben samt umfaltbarem Lösungstreifen. Jeder Schüler ist verstärkt selbst gefordert. Einfaches Abschreiben ist nicht möglich. Bei Denk- oder Rechenaufgaben werden sich Diskussionen mit dem Nachbarn eher mit den Inhalten oder der (gemeinsamen) Struktur der Aufgaben befassen statt nur mit den Lösungen. Die Richtigkeit kann der Schüler leicht anhand der zuvor umgefalteten Lösungstreifen überprüfen, die teilweise als zusätzliche Hilfe einen QR-Code mit Link zu einem Lern-Video anbieten.

2 Üben bis es klappt

Mit **ViTs** können Aufgaben gleicher Struktur mehrfach mit unterschiedlichen Inhalten bearbeitet werden:

- a) Mehrere (laminierter?) **ViTs** mit ähnlichen Aufgaben liegen auf einer „Theke“ bereit. Die Schüler nehmen sich je einen Test. Bleibt nach der Bearbeitung noch Zeit, können sie einen anderen **ViT** nehmen und in diesem speziell solche Aufgaben bearbeiten, die ihnen zuvor Schwierigkeiten bereitet haben.
- b) Der Lehrer gibt Schülern mehrere **ViTs** mit ähnlichen Aufgaben zum gleichen Thema oder/und Schüler können ihren **ViT** mit Mitschülern tauschen.


3 Testen ohne Stress

Die Schüler erhalten **ViTs** ohne Lösungstreifen. Erst, wenn Sie den Test bearbeitet haben, können Sie den Lösungstreifen beim Lehrer einsehen und so ihre Leistung mit dem Notenschlüssel am Seitenrand relativ sicher selbst beurteilen. Evtl. kann der Lehrer dem Schüler die Möglichkeit geben, den Test unmittelbar nach Einsicht in den Lösungstreifen auf eigenen Wunsch zur Benotung abzugeben. Andernfalls kann der Schüler die Aufgaben anhand des Lösungstreifens nochmals überarbeiten. Eine Note gibt es in diesem Fall nicht.

4 Bewerten ohne Abschreib-Gefahr

Für die abschließende Leistungsmessung erhalten die Schüler wieder verschiedene **ViTs** ohne die zuvor abgeschnittenen Lösungstreifen. Die Aufgaben der Tests sind den Schülern von der Struktur her bekannt, das schafft Sicherheit. Da Abschreiben kaum ein Thema ist, konzentrieren sich die Schüler stärker auf ihre eigentliche Aufgabe. Der Lehrer hat die Lösungstreifen zur Korrektur in der richtigen Reihenfolge zusammengeheftet, und kann so jede Arbeit trotz unterschiedlicher Ergebnisse leicht korrigieren. Grüne Punkte und Notenschlüssel am linken Rand vereinfachen die Bewertung und machen sie transparent. Am unteren Rand ist neben Emoticons Platz für Note und Kurzzeichen. Den Lösungstreifen erhält der Schüler.

Punkte	Note	A 1
15,00	1,0	
	1,1	
15,00	1,2	
	1,3	
14,50	1,4	
	1,5	
14,00	1,6	
	1,7	
13,50	1,8	
	1,9	
13,00	2,0	
	2,1	
12,50	2,2	
	2,3	
12,00	2,4	
	2,5	
11,50	2,6	
	2,7	
11,00	2,8	
	2,9	
10,50	3,0	
	3,1	
10,00	3,2	
	3,3	
9,50	3,4	
	3,5	
9,00	3,6	
	3,7	
8,50	3,8	
	3,9	
8,00	4,0	
	4,1	
7,50	4,2	
	4,3	
7,00	4,4	
	4,5	
6,50	4,6	
	4,7	
6,00	4,8	
	4,9	
5,50	5,0	
	5,1	
5,00	5,2	
	5,3	
4,50	5,4	
	5,5	
4,00	5,6	
	5,7	
3,50	5,8	
	5,9	
3,00	6,0	

1.)	••	Konstruiere auf einem unlinierten Blatt mit Hilfe des Thaleskreises ein Dreieck mit $\beta = 90^\circ$, $b = 8,2$ cm und $c = 4,2$ cm. Messe dann zur Kontrolle die Seite a! $a =$ _____	A 1 $a=7,0\text{cm}$ $(7,04\text{cm})$
2.)	••	Konstruiere auf einem unlinierten Blatt mit Hilfe des Thaleskreises ein gleichschenkliges Dreieck mit $\alpha = 90^\circ$ und $a = 7,8$ cm. Messe dann zur Kontrolle die Seite c! $c =$ _____	A 2 $c=5,5\text{cm}$ $(5,52\text{cm})$
3.)	••	Konstruiere auf einem unlinierten Blatt mit Hilfe des Thaleskreises ein Rechteck mit der Diagonalen $f = 8,2$ cm und $b = 4,7$ cm. Messe dann zur Kontrolle die Seite c! $c =$ _____	A 3 $c=6,7\text{cm}$ $(6,72\text{cm})$
4.)	••	Konstruiere auf einem unlinierten Blatt mit Hilfe des Thaleskreises ein Quadrat mit der Diagonalen $e = 6,5$ cm. Messe dann zur Kontrolle die Seite a! $a =$ _____	A 4 $a=4,6\text{cm}$ $(4,60\text{cm})$
5.)	•••••	Zeichne einen Kreis um $M(5 4,5)$ mit Radius $r = 2,5$ cm. a) Konstruiere die Tangente durch den Punkt $Q(3,5 2,5)$ auf diesem Kreis. b) Konstruiere von einem Punkt $P(11,5 8)$ die Tangenten an diesen Kreis. Wo schneiden die drei Tangenten die x- bzw. die y-Achse?	A 5
<p>A () B () C () D ()</p> 			<p>A(6,8 0) $(x_A=6,83)$</p> <p>B(0 5,1) $(y_B=5,13)$</p> <p>C(4,3 0) $(x_C=4,32)$</p> <p>D(0 6,3) $(y_D=6,28)$</p>

Name,
Klasse:

Datum:

Ko10

Punkte Note

15,00	1,0
	1,1
15,00	1,2
	1,3
14,50	1,4
	1,5
14,00	1,6
	1,7
13,50	1,8
	1,9
13,00	2,0
	2,1
12,50	2,2
	2,3
12,00	2,4
	2,5
11,50	2,6
	2,7
11,00	2,8
	2,9
10,50	3,0
	3,1
10,00	3,2
	3,3
9,50	3,4
	3,5
9,00	3,6
	3,7
8,50	3,8
	3,9
8,00	4,0
	4,1
7,50	4,2
	4,3
7,00	4,4
	4,5
6,50	4,6
	4,7
6,00	4,8
	4,9
5,50	5,0
	5,1
5,00	5,2
	5,3
4,50	5,4
	5,5
4,00	5,6
	5,7
3,50	5,8
	5,9
3,00	6,0

1.) ●●

Konstruiere auf einem unlinierten Blatt mit Hilfe des Thaleskreises ein Dreieck mit $\gamma = 90^\circ$, $c = 6,3$ cm und $b = 4,5$ cm.

Messe dann zur Kontrolle die Seite a!

a = _____

A 1

a=4,4cm
(4,41cm)

2.) ●●

Konstruiere auf einem unlinierten Blatt mit Hilfe des Thaleskreises ein gleichschenkliges Dreieck mit $\beta = 90^\circ$ und $b = 6,8$ cm.

Messe dann zur Kontrolle die Seite a!

a = _____

A 2

a=4,8cm
(4,81cm)

3.) ●●

Konstruiere auf einem unlinierten Blatt mit Hilfe des Thaleskreises ein Rechteck mit der Diagonalen $f = 6,9$ cm und $b = 5,1$ cm.

Messe dann zur Kontrolle die Seite c!

c = _____

A 3

c=4,6cm
(4,65cm)

4.) ●●

Konstruiere auf einem unlinierten Blatt mit Hilfe des Thaleskreises ein Quadrat mit der Diagonalen $f = 8,9$ cm.

Messe dann zur Kontrolle die Seite a!

a = _____

A 4

a=6,3cm
(6,29cm)

5.) ●●●●●●

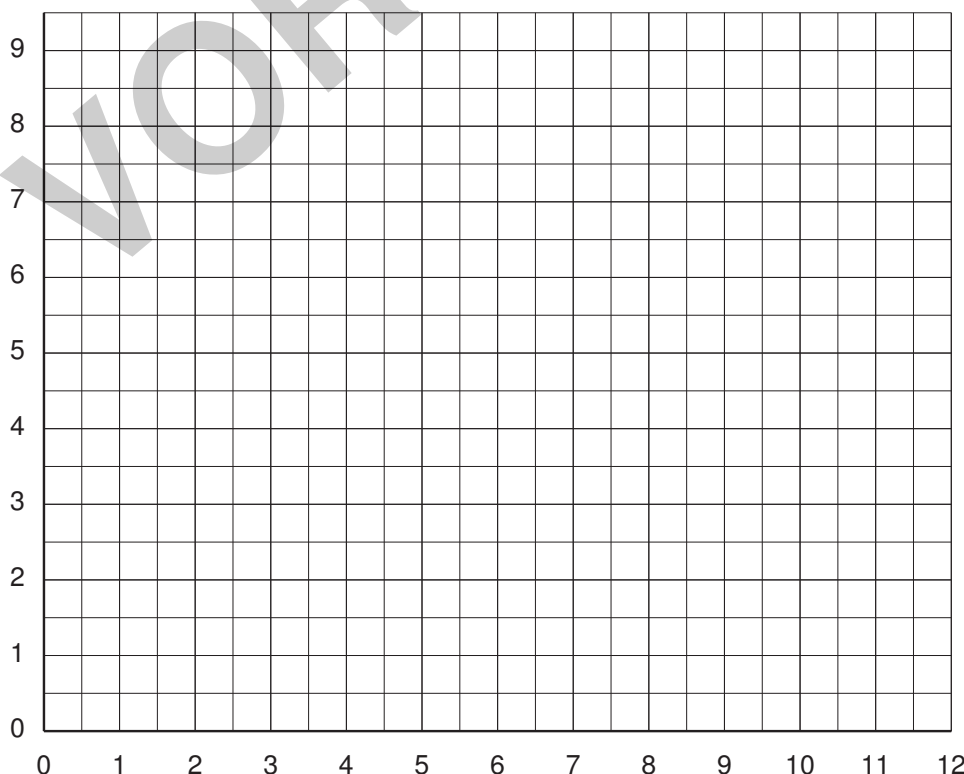
Zeichne einen Kreis um M(6|5) mit Radius $r = 2,5$ cm.

a) Konstruiere die Tangente durch den Punkt Q(4,5|3) auf diesem Kreis.

b) Konstruiere von einem Punkt P(10|8,5) die Tangenten an diesen Kreis.

Wo schneiden die drei Tangenten die x- bzw. die y-Achse?

A (|) B (|) C (|) D (|)



A 5

A(8,5|0)
($x_A=8,50$)B(0|6,4)
($y_B=6,38$)C(6,8|0)
($x_C=6,78$)D(0|6,2)
($y_D=6,17$)

Name,
Klasse:

Datum:

Ko10

Punkte Note

15,00 1,0

1,1

15,00 1,2

1,3

14,50 1,4

1,5

14,00 1,6

1,7

13,50 1,8

1,9

13,00 2,0

2,1

12,50 2,2

2,3

12,00 2,4

2,5

11,50 2,6

2,7

11,00 2,8

2,9

10,50 3,0

3,1

10,00 3,2

3,3

9,50 3,4

3,5

9,00 3,6

3,7

8,50 3,8

3,9

8,00 4,0

4,1

7,50 4,2

4,3

7,00 4,4

4,5

6,50 4,6

4,7

6,00 4,8

4,9

5,50 5,0

5,1

5,00 5,2

5,3

4,50 5,4

5,5

4,00 5,6

5,7

3,50 5,8

5,9

3,00 6,0

1.) ●●

Konstruiere auf einem unlinierten Blatt mit Hilfe des Thaleskreises ein Dreieck mit $\beta = 90^\circ$, $b = 9$ cm und $a = 5,9$ cm.

Messe dann zur Kontrolle die Seite c!

 $c =$ _____

A 1

 $c=6,8\text{cm}$
(6,80cm)

2.) ●●

Konstruiere auf einem unlinierten Blatt mit Hilfe des Thaleskreises ein gleichschenkliges Dreieck mit $\alpha = 90^\circ$ und $a = 7,6$ cm.

Messe dann zur Kontrolle die Seite b!

 $b =$ _____

A 2

 $b=5,4\text{cm}$
(5,37cm)

3.) ●●

Konstruiere auf einem unlinierten Blatt mit Hilfe des Thaleskreises ein Rechteck mit der Diagonalen $e = 7,9$ cm und $c = 5$ cm.

Messe dann zur Kontrolle die Seite b!

 $b =$ _____

A 3

 $b=6,1\text{cm}$
(6,12cm)

4.) ●●

Konstruiere auf einem unlinierten Blatt mit Hilfe des Thaleskreises ein Quadrat mit der Diagonalen $f = 7,2$ cm.

Messe dann zur Kontrolle die Seite a!

 $a =$ _____

A 4

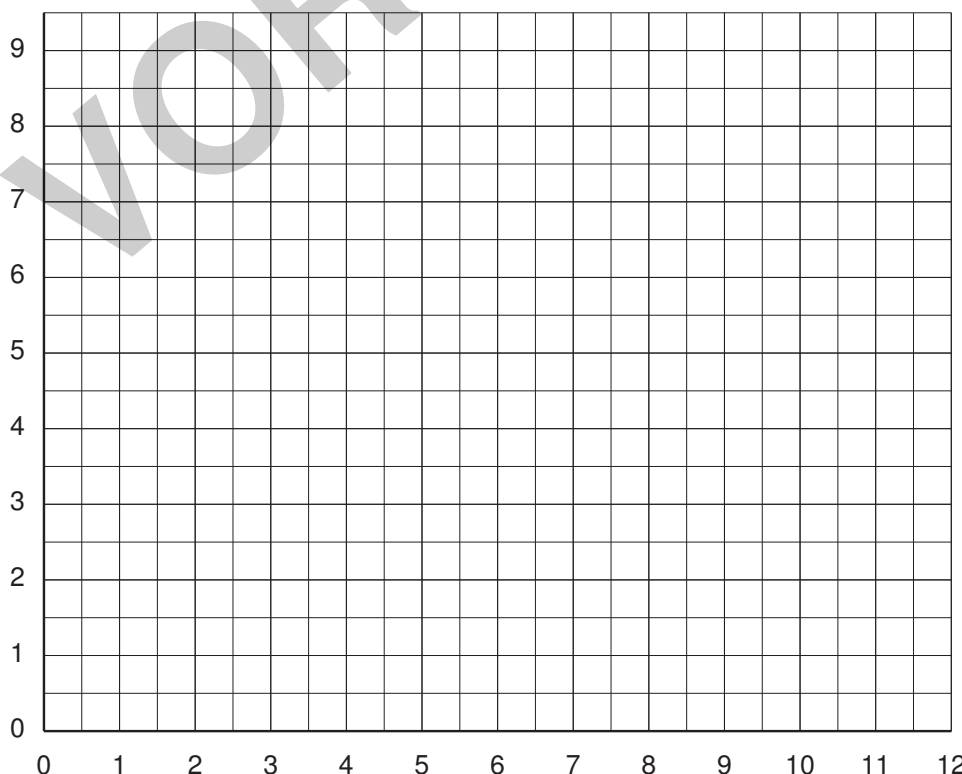
 $a=5,1\text{cm}$
(5,09cm)

5.) ●●●●●●

Zeichne einen Kreis um $M(5,5|4)$ mit Radius $r = 2,5$ cm.a) Konstruiere die Tangente durch den Punkt $Q(4|2)$ auf diesem Kreis.b) Konstruiere von einem Punkt $P(10|9)$ die Tangenten an diesen Kreis.

Wo schneiden die drei Tangenten die x- bzw. die y-Achse?

A (|) B (|) C (|) D (|)

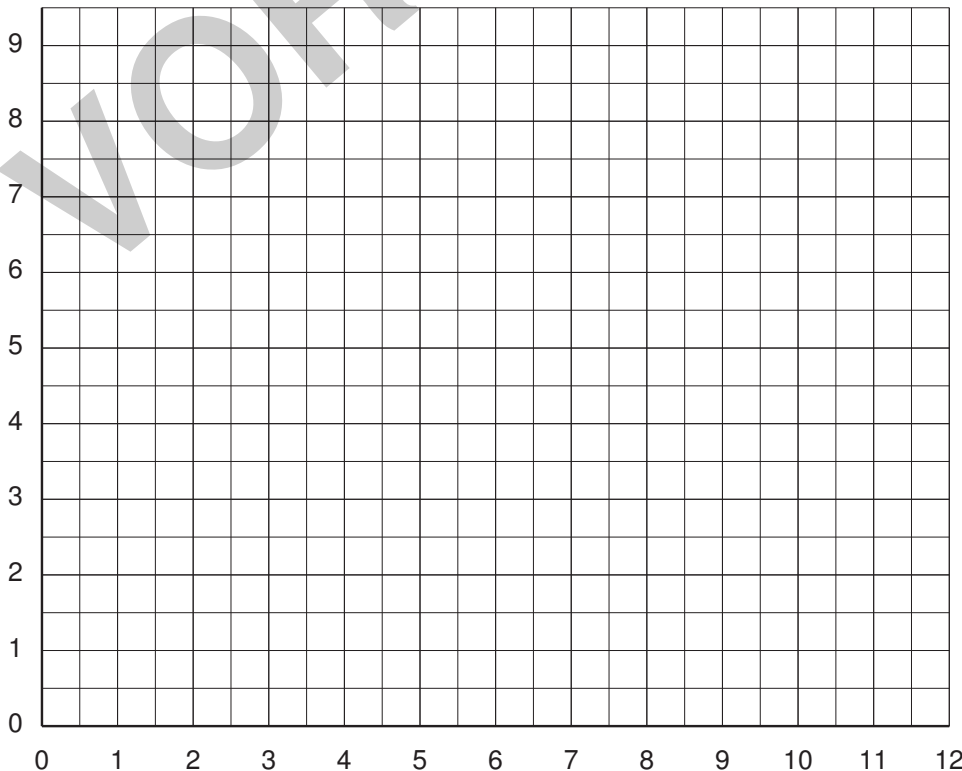
 $A(6,7|0)$
($x_A=6,67$) $B(0|5,0)$
($y_B=5,00$) $C(6,7|0)$
($x_C=6,69$) $D(0|4,1)$
($y_D=4,08$)

Name,
Klasse:

Datum:

Ko10

Punkte	Note			
15,00	1,0	1.) ●●	Konstruiere auf einem unlinierten Blatt mit Hilfe des Thaleskreises ein Dreieck mit $\beta = 90^\circ$, $b = 7$ cm und $c = 4,3$ cm. Messe dann zur Kontrolle die Seite a! $a =$ _____	A 1 $a=5,5\text{cm}$ $(5,52\text{cm})$
15,00	1,2	2.) ●●	Konstruiere auf einem unlinierten Blatt mit Hilfe des Thaleskreises ein gleichschenkliges Dreieck mit $\beta = 90^\circ$ und $b = 6,5$ cm. Messe dann zur Kontrolle die Seite a! $a =$ _____	A 2 $a=4,6\text{cm}$ $(4,60\text{cm})$
14,50	1,4	3.) ●●	Konstruiere auf einem unlinierten Blatt mit Hilfe des Thaleskreises ein Rechteck mit der Diagonalen $f = 9,4$ cm und $b = 5,7$ cm. Messe dann zur Kontrolle die Seite c! $c =$ _____	A 3 $c=7,5\text{cm}$ $(7,47\text{cm})$
13,50	1,8	4.) ●●	Konstruiere auf einem unlinierten Blatt mit Hilfe des Thaleskreises ein Quadrat mit der Diagonalen $f = 8,8$ cm. Messe dann zur Kontrolle die Seite a! $a =$ _____	A 4 $a=6,2\text{cm}$ $(6,22\text{cm})$
13,00	2,0	5.) ●●●●●	Zeichne einen Kreis um $M(6,5 4)$ mit Radius $r = 2,5$ cm. a) Konstruiere die Tangente durch den Punkt $Q(4,5 2,5)$ auf diesem Kreis. b) Konstruiere von einem Punkt $P(12 8)$ die Tangenten an diesen Kreis. Wo schneiden die drei Tangenten die x- bzw. die y-Achse?	A 5
12,50	2,2		$A(\quad \quad) \quad B(\quad \quad) \quad C(\quad \quad) \quad D(\quad \quad)$	$A(6,4 0)$ $(x_A=6,38)$
12,00	2,4			$B(0 8,5)$ $(y_B=8,50)$
11,50	2,6			$C(6,9 0)$ $(x_C=6,92)$
11,00	2,8			$D(0 4,9)$ $(y_D=4,91)$
10,50	3,0			
10,00	3,2			
9,50	3,4			
9,00	3,6			
8,50	3,8			
8,00	4,0			
7,50	4,2			
7,00	4,4			
6,50	4,6			
6,00	4,8			
5,50	5,0			
5,00	5,2			
4,50	5,4			
4,00	5,6			
3,50	5,8			
3,00	6,0			



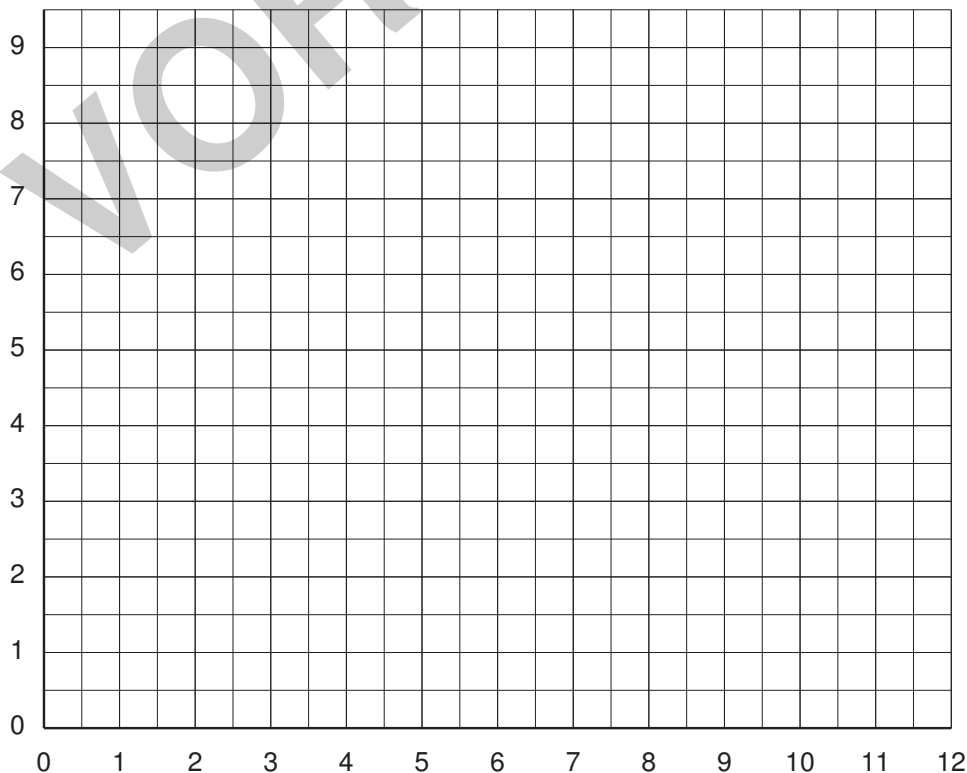
Name,
Klasse:

Datum:

Ko10

Punkte	Note			
15,00	1,0	1.) ●●	Konstruiere auf einem unlinierten Blatt mit Hilfe des Thaleskreises ein Dreieck mit $\alpha = 90^\circ$, $a = 6,3$ cm und $c = 3,6$ cm. Messe dann zur Kontrolle die Seite b!	$b =$ _____ $b=5,2\text{cm}$ (5,17cm)
14,50	1,1			
14,00	1,2	2.) ●●	Konstruiere auf einem unlinierten Blatt mit Hilfe des Thaleskreises ein gleichschenkliges Dreieck mit $\gamma = 90^\circ$ und $c = 7,9$ cm. Messe dann zur Kontrolle die Seite a!	$a =$ _____ $a=5,6\text{cm}$ (5,59cm)
13,50	1,3			
13,00	1,4			
12,50	1,5	3.) ●●	Konstruiere auf einem unlinierten Blatt mit Hilfe des Thaleskreises ein Rechteck mit der Diagonalen $f = 6,1$ cm und $b = 4,5$ cm. Messe dann zur Kontrolle die Seite c!	$c =$ _____ $c=4,1\text{cm}$ (4,12cm)
12,00	1,6			
11,50	1,7	4.) ●●	Konstruiere auf einem unlinierten Blatt mit Hilfe des Thaleskreises ein Quadrat mit der Diagonalen $e = 7,7$ cm. Messe dann zur Kontrolle die Seite a!	$a =$ _____ $a=5,4\text{cm}$ (5,44cm)
11,00	1,8			
10,50	1,9	5.) ●●●●●	Zeichne einen Kreis um $M(6,5 4,5)$ mit Radius $r = 2,5$ cm. a) Konstruiere die Tangente durch den Punkt $Q(4,5 3)$ auf diesem Kreis. b) Konstruiere von einem Punkt $P(10,5 9)$ die Tangenten an diesen Kreis. Wo schneiden die drei Tangenten die x- bzw. die y-Achse?	A 5
10,00	2,0			
9,50	2,1			
9,00	2,2			
8,50	2,3			
8,00	2,4			
7,50	2,5			
7,00	2,6			
6,50	2,7			
6,00	2,8			
5,50	2,9			
5,00	3,0			
4,50	3,1			
4,00	3,2			
3,50	3,3			
3,00	3,4			
2,50	3,5			
2,00	3,6			
1,50	3,7			
1,00	3,8			
0,50	3,9			
0,00	4,0			
	4,1			
	4,2			
	4,3			
	4,4			
	4,5			
	4,6			
	4,7			
	4,8			
	4,9			
	5,0			
	5,1			
	5,2			
	5,3			
	5,4			
	5,5			
	5,6			
	5,7			
	5,8			
	5,9			
	6,0			

A (|) B (|) C (|) D (|)



A(6,8|0)
($x_A=6,75$)

B(0|9,0)
($y_B=9,00$)

C(7,7|0)
($x_C=7,73$)

D(0|4,4)
($y_D=4,36$)